



性能特点：

- 频率范围：DC~4GHz
- 插入损耗：≤1.8dB
- 阻带衰减：≥30dB@5.9~26GHz
- 输入回波损耗：≥17dB
- 输出回波损耗：≥17dB
- 芯片尺寸：1.0mm×0.7mm×0.1mm

产品简介：

XLF-0004 是一款 GaAs MMIC 低通滤波器芯片，其工作频率范围覆盖 DC~4GHz，带内插入损耗小于 1.8dB，回波损耗大于 17dB。

电参数：(TA=25℃)

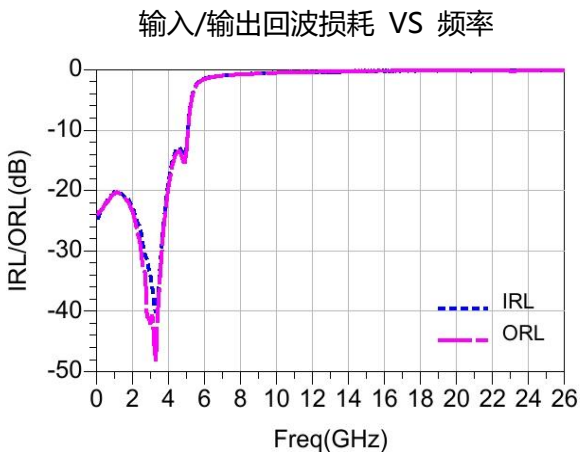
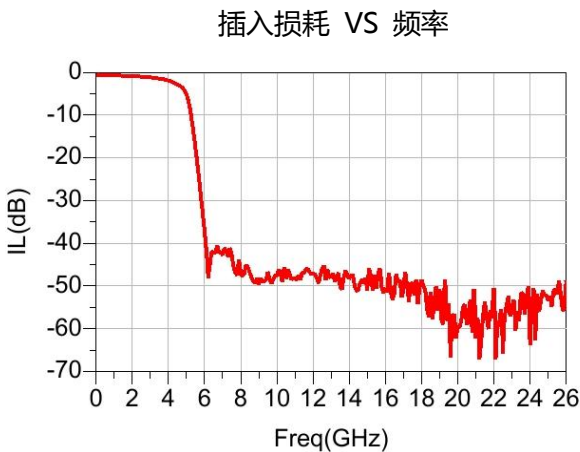
指标	最小值	典型值	最大值	单位
频率范围	DC~4			GHz
插入损耗			1.8	dB
阻带衰减	30dB@5.9~26GHz			dB
输入回波损耗	17			dB
输出回波损耗	17			dB

使用极限参数：

最大输入功率	+30dBm
储存温度	-65℃~150℃
使用温度	-55℃~125℃

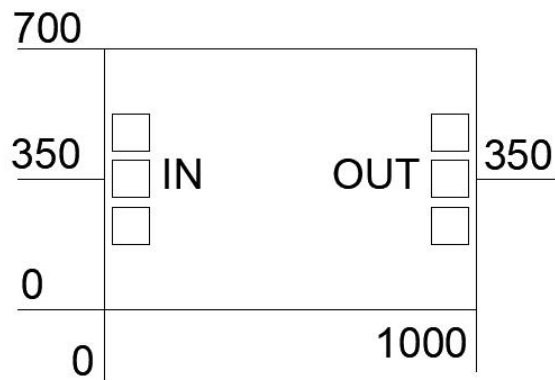
注：超过以上任何一项最大限额都有可能造成永久损坏。

典型曲线：(TA=25℃)





芯片尺寸外形图：(单位 $\mu\text{m}$ )

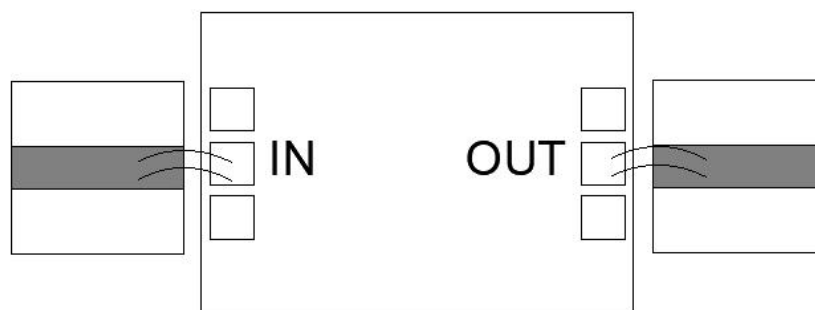


注：图中单位均为微米 ( $\mu\text{m}$ )；外形尺寸公差 $\pm 50\mu\text{m}$ 。

管脚定义与功能：

管脚	功能描述
RF IN	射频输入端口
RF OUT	射频输出端口

芯片建议装配图：



使用注意事项：

- 1、芯片需要贮存在干燥洁净的  $\text{N}_2$  环境中；
- 2、电路为静电敏感器件，请严格遵守 ESD 防护，避免裸芯片静电损坏；
- 3、使用时，芯片务必保证接地良好；
- 4、建议使用直径  $25\mu\text{m}$  的金丝键合，最佳长度为  $250\mu\text{m}$ ；
- 5、电源供电禁止反接，以免使得器件永久损坏。